



全世界最多人使用的口說學習平台

English、日本語、華語


國立臺灣大學

學生版 MyET 使用手冊
(Apple iOS/Android)

iPhone/Android Phone 行動版

登入 MyET

1. 請先至 Apple Store 或 Google Play 中搜尋 MyET，或掃描下方 QR code 下載並安裝最新版 MyET APP。
3. 進入校園伺服器後，可以看到學校提供給全校師生使用的課程。



2. 開啟 MyET 後，點選右下角「個人」圖示，再進入伺服器列表-->台灣各大專院校、高中專屬伺服器，依照校區所在地區，找到「國立臺灣大學」伺服器，進入學校專屬 MyET 入口。
4. 再次點選右下角「個人」圖示，點登入在「帳號」及「密碼」中輸入個人帳密(預設帳號及密碼請洽外教中心)，登入 MyET。
***請務必完成 E-mail 信箱驗證才可以收到證書或通知**



驗證個人 E-Mail 信箱

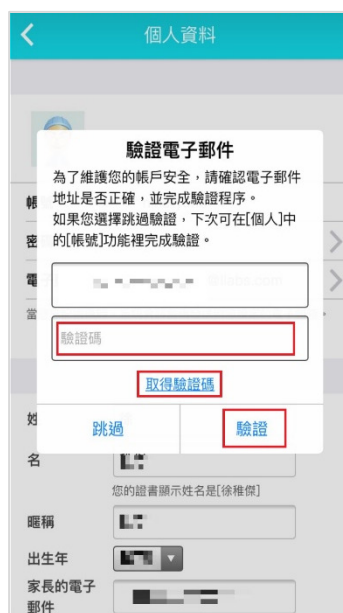
為了能夠收到班級作業成績單、班級學習進度表或通知等各種班級 MyET 學習歷程資料，請務必先完成個人 E-Mail 信箱的驗證。驗證方式如下：**(若某一個信箱無法完成認證，請更換其他信箱來完成驗證)**

1. 點選右下方「個人」→「帳號」，進行個人 E-Mail 信箱驗證。
3. 按下驗證，進入取得驗證碼並輸入驗證碼畫面。



2. 進入個人資料頁面後，點選電子郵件按鈕。

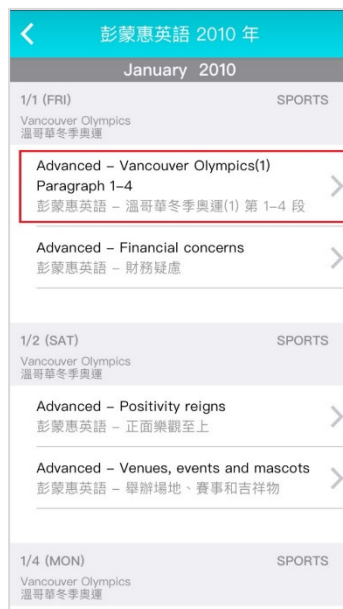
4. 先點選取得驗證碼，等在 MyET 註冊的 E-mail 信箱收到驗證碼之後，請在 60 秒內輸入並按下驗證**(取得驗證碼但超過 60 秒沒有完成驗證，請重新取得驗證碼並完成 E-Mail 信箱驗證)**。



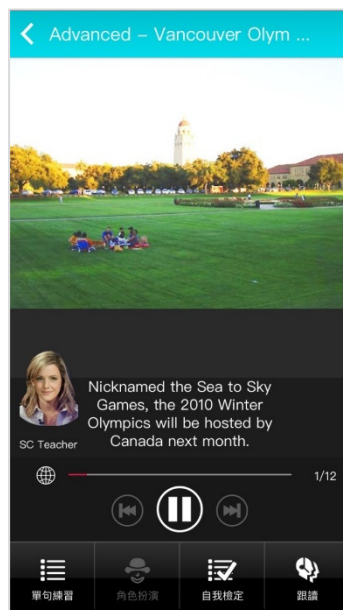
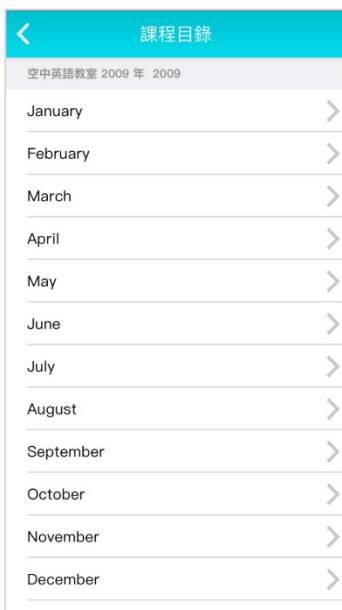
使用課程

學校 MyET 行動版有「2006 - 2012 空中英語教室、觀光英語一、觀光英語二、面試英語 208 句」等共 25 個線上課程。課程學習方式如下：(以下範例為「空中英語教室」線上課程)

1. 點選課程首頁畫面中學校所提供的課程 ICON 圖(點選更多課程會顯示所有可使用課程)·進入課程中·點選「開始」依課程順序進入練習，也可點選「課程目錄」，依課程列表中進入任何一個課程單元進行練習。
3. 在進入課程任一月份後，在每月課程單元目錄頁，任意點選任一單元進行學習。



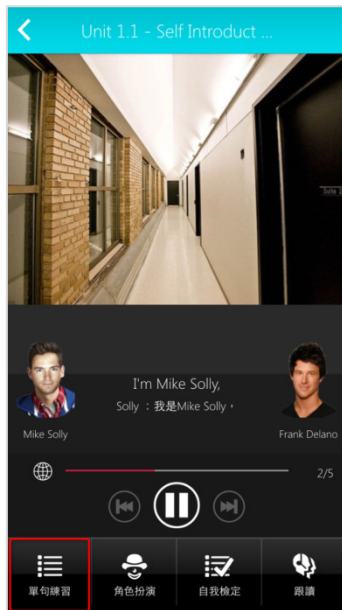
2. 進入空中英語教室課程後，點選課程目錄按鈕，進入每月課程目錄頁。
4. 進入課程單元內容之後，除了聽到 MyET 老師唸一遍課文內容之外，可以選擇單句練習、角色扮演(依照課程類型開放)、自我檢定等學習模式進行學習。



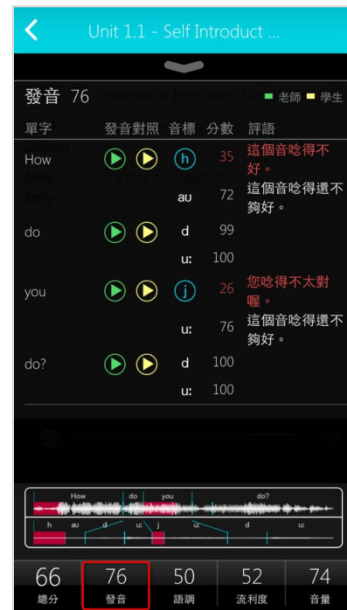
學習模式介紹：單句練習

在聽完 MyET 老師唸完課程中所有句子後，您可以進入「單句練習」學習模式，練習剛才所聽過的課文內容所有句子，完成課程中每一句口說練習後，MyET 會立即在發音，語調，流利度及音量四部分，說明問題在哪裡並提供改善建議，藉由「先聽說，後讀寫」的母語學習方式，提昇英語聽說能力。

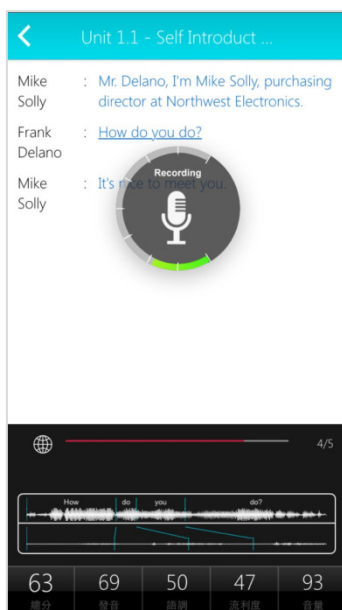
1. 聽完 MyET 老師唸完課程後，您可以進入「單句練習」，逐句的進行口說練習。



3. 點選「發音」，MyET 會告訴您問題出在哪個單字、哪個音節，針對 MyET 提出的子音母音改善建議，藉由 3D 動畫，讓您清楚掌握子音母音的發音關鍵重點。



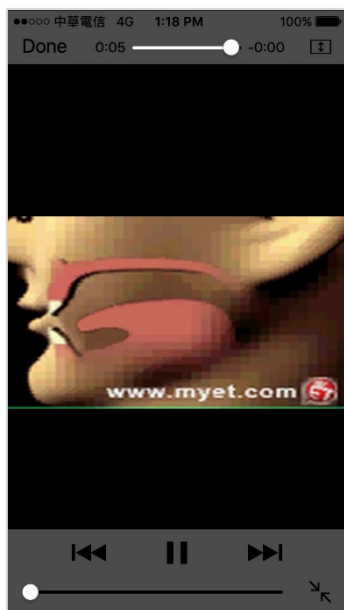
2. 您可以點選課文中任何一句，聽老師唸完句子後，進行錄音，MyET 會針對發音，語調，流利度及音量四部分進行分析並評分。



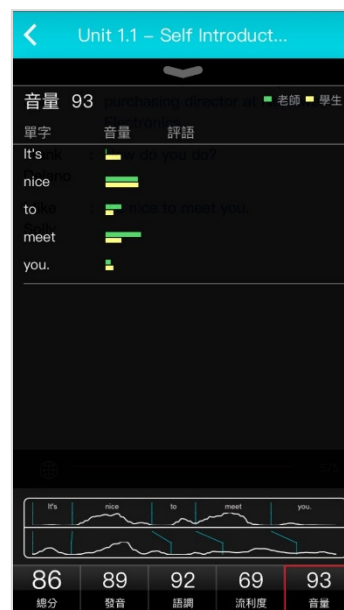
4. MyET 用顏色來標示需要改善的地方(紅色為嚴重錯誤，黃色為次要錯誤)，並透過 3D 動畫，發音小秘方及發音注意事項，告訴您如何正確發音。



5. 點選音標 3D 動畫播放鍵，透過口腔透視 3D 動畫圖與聲音，知道練習該音標發音時，舌頭與嘴唇如何正確的擺放。
7. 選擇「流利度」，MyET 會針對您整句中每個音節太快或太慢，和該停頓及不該停頓的地方，清楚的提出改善建議。



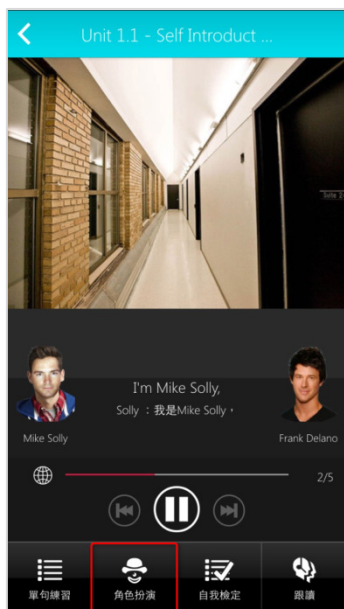
6. 選擇「語調」，MyET 會顯示整個句子的波形圖，波形圖可以清楚顯示您與 MyET 老師每一個音節的差異與改善建議。
8. 選擇「音量」，MyET 會針對您整句中每個音節的重音節或是該強調的字，清楚提出改善建議，讓您學會如何控制音量來正確傳達句。



練習模式：角色扮演(對話課程)

您可以藉由「角色扮演」學習模式，模擬與真人對話的情境，學會在不同的人、事、時、地、物將所學習。

1. 進入「角色扮演」學習模式，選擇所要扮演的角色後，點選「開始」即可進入情境會話練習，模擬與真人對話的情境。

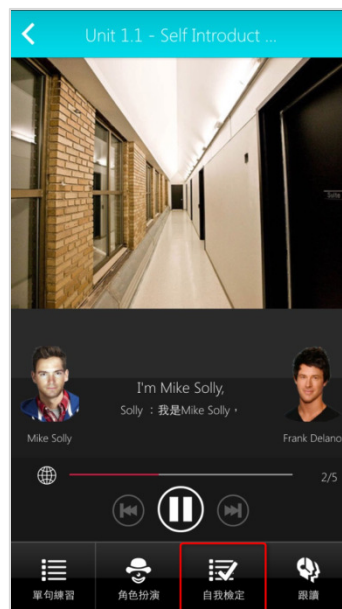


2. 選擇扮演角色的句子出現錄音指示時，開始進行對話練習，過程中當成績達到標準 80 分時，MyET 會自動帶領您完成角色扮演學習模式。

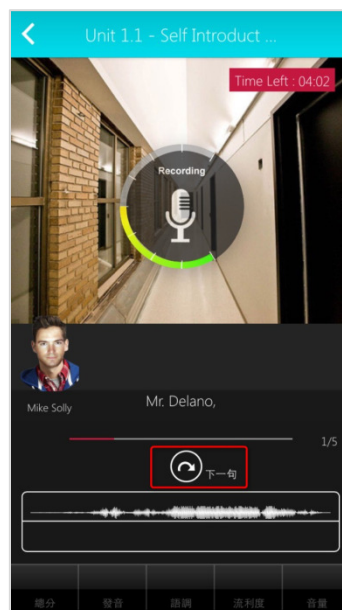
**練習模式：自我檢定**

當完成「單句練習」或「跟讀」學習模式後，MyET 提供了「自我檢定」測驗模式，採即測即評的方式，讓您立即了解課程學習成果。

1. 點選「自我檢定」，在 MyET 所設定的考試完成時間內，您可立即檢測並得知課程自我學習的成果。



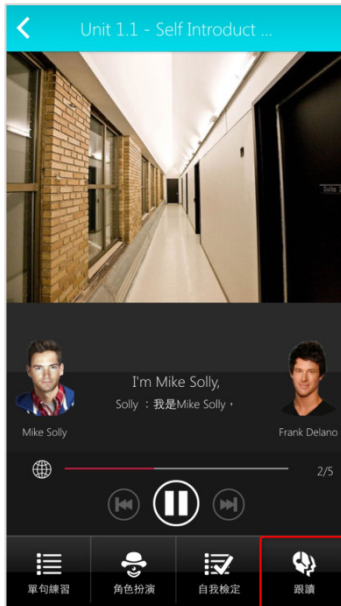
2. 在自我檢定過程中，若完成該句檢定並出現分數後，按下「下一句」系統會記錄該句分數並自動繼續完成自我檢定模式。



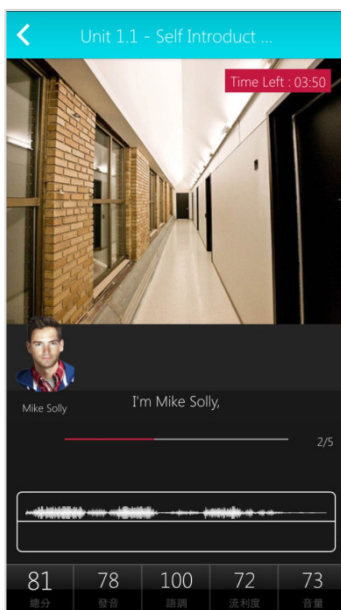
學習模式介紹：跟讀

您可以進入「跟讀」學習模式，在 **MyET** 老師的帶領下，複習剛剛在單句練習模式中所練習的每一個句子。

1. 在 **MyET** 所設定的練習完成時間下，您可以跟著 **MyET** 老師，複習「單句練習」模式中所學習過的課程句子。



2. 在 **MyET** 所設定的練習完成時間內，由 **MyET** 老師親自帶領您，一句一句的跟讀完成課程所有句子。當成績達到標準 80 分時，**MyET** 將自動進入下一句。



如何完成老師指定口說作業

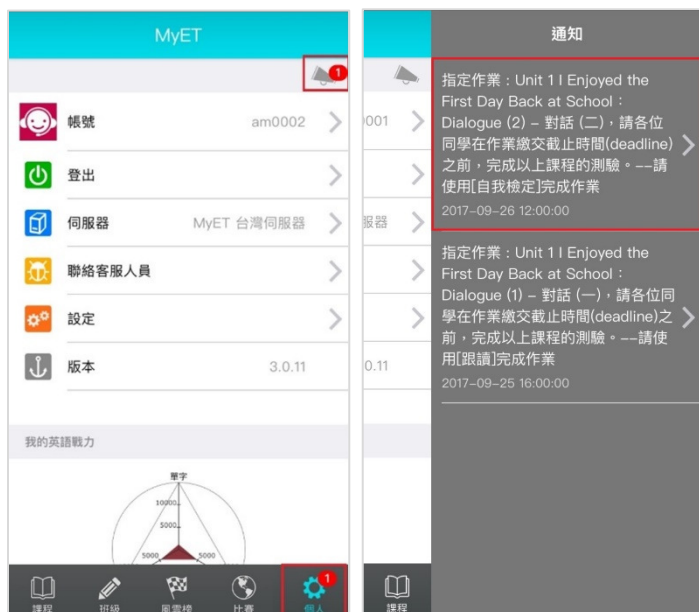
有三種方式來完成老師指定班級作業，(1)小紅點通知訊息(2)「班級」→「尚未完成的作業」直接進入指定作業(3)班級社群→班級社群公告直接進入指定作業連結。在作業指定完成時間內，可不限次數隨時上 MyET 完成指定口說作業內容。

***指定完成作業模式說明：MyET 老師唸完課文後，會自動帶領進入或直接點選指定作業完成模式，完成作業。**

- (1) 自我檢定：聽 MyET 老師唸一句並跟著唸，若滿意該句分數，則按「下一句」，MyET 才會記錄該句分數。若該句未達 70 分，則等 MyET 老師再唸一次句子後，可再唸一次或按「下一句」。
- (2) 跟讀：聽 MyET 老師唸一句然後跟著唸，若該句總分達過關標準(預設 70 分)，自動進入下一句。
- (3) 強化練習：第一遍聽並看字幕唸，第二遍聽但不看字幕唸，第三遍直接看字幕唸，第四遍每一句唸一次。
- (4) 複誦(跟讀無字幕)：聽 MyET 老師唸一句後不看字幕跟著唸，若該句總分達過關標準(預設 70 分)，自動進入下一句。

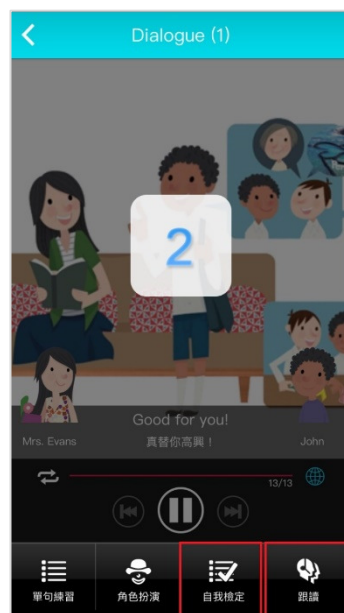
1. 方式一：點選右下角「**個人**」功能，在上方通知圖示中點選小紅點通知訊息，就可以看到目前正在公告的指定作業連結。

3. 方式三：下方「**班級**」→「**尚未完成的作業**」欄位中，可看到目前正在公告的指定作業連結。若已經完成取得成績作業，則顯示在「**已完成的作業**」。



2. 方式二：下方「**班級**」→「**我加入的班級社群**」中，在班級社群公佈欄可看到目前正在公告的指定作業連結。

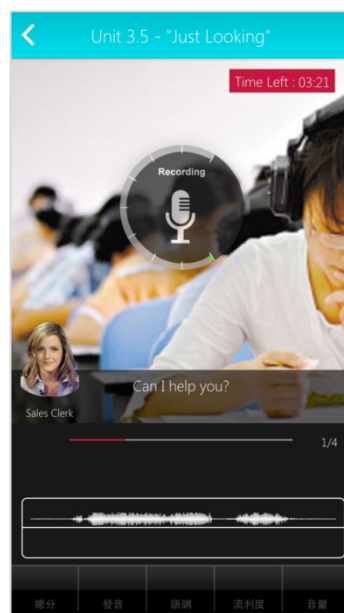
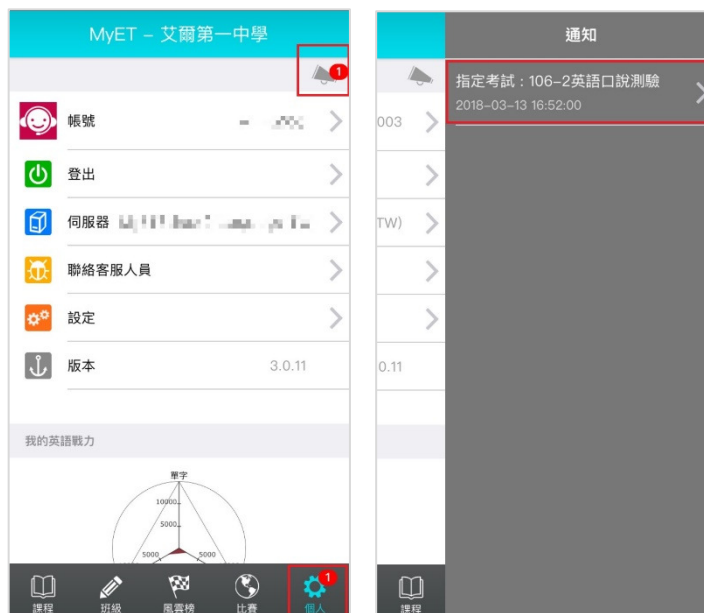
4. 進入指定作業單元後，由 MyET 帶領自動進入指定作業完成模式，或直接點選進入老師指定作業完成模式，完成作業。*** (若您未依照老師指定模式完成作業，則老師班級成績單查不到您作業成績)**




如何完成老師指定口說考試

您可以在 **MyET** 中藉由通知訊息，立即看到老師所指定的 **MyET** 口說考試內容，並直接點選訊息進入考試，在老師考試指定完成時間內，您可以不限次數，隨時隨地完成老師指定口說考試，同時 **MyET** 也列出您已完成或還未完成的老師指定口說考試，讓您不會遺漏老師公告的重要口說考試訊息。

1. 方法一：當指定考試時間開始，第一次登入 **MyET**，會再右下角「個人」圖示中出現小紅點通知訊息，直接點選小紅點通知訊息，在右上方通知圖示，可查看正在公告的考試通知訊息。
3. 每一次進入考試中，每個句子只能唸一次，不論唸錯、聽頓等情況，只要 **MyET** 評分，考試就會持續進行到下一句，若是不滿意自己的分數，在考試時間內，可以重複考試，**MyET** 立即評分並記錄最高成績。



2. 方法二：進入「班級」→「尚未完成考試」中，看到老師考試訊息後，直接點選訊息內容進入老師指定口說考試試卷，若已完成老師指定口說考試，則會在已完成的考試欄位看到該口說考試最佳一次成績。
4. 完成考試後，**MyET** 立即評分並記錄成績，請靜待成績上傳，切勿自行關閉軟體，當您的考試成績分數上傳到學校 **MyET** 平台雲端資料庫後，您會看到我的考試成績單。



如何查詢老師指定口說作業及考試成績

當您完成老師指定口說作業或考試後，您可以透過 **MyET** 中的我的作業成績單與我的考試成績單功能，立即查詢完成老師所指定的 **MyET** 口說作業與考試最佳成績，同時在作業/考試截止日期內，您可不限次數在期限內重複完成指定作業與考試，**MyET** 皆會將每次完成作業與考試成績上傳到雲端。

查詢作業成績

1. 當您已經完成老師指定作業時，點選「班級」→在「已完成作業」中查看完成作業最高一次成績。



查詢考試成績

1. 點選「個人」→「我的考試成績單」中查看前 20 筆 MyET 口說考試完成成績。



2. 點選「個人」→「我的作業成績單」中查看前 20 筆 MyET 指定作業完成成績。(是過往所有作業成績排名)

2. 「我的考試成績單」中可查看累計前 20 筆最高分的老師指定考試最高分成績記錄。

